

Garmin Mobile XT



[Garmin Mobile XT](#) 4.10.40

Установка:

1. Скачать с <http://www8.garmin.com/support/collection.jsp?product=010-00579-00> Mobile XT.

♦ Unit Software

- ♦ Garmin Mobile XT for Palm OS with GPS 10x Ver. 4.10.30p as of Nov 14, 2007 [Download](#)
- ♦ Garmin Mobile XT for Symbian S60 Ver. 4.10.40 as of Sep 19, 2007 [Download](#) -1
- ♦ Garmin Mobile XT for Symbian UIQ3.0 Ver. 4.10.20 as of Jul 11, 2007 [Download](#)
- ♦ Garmin Mobile XT for Windows Mobile Ver. 4.10.40w as of Oct 12, 2007 [Download](#)

♦ Additional Software

- ♦ Garmin Mobile XT Free Basemap Ver. 4.xx.xx as of Apr 19, 2007 [Download](#) 3
- ♦ Garmin Mobile XT Support Files Ver. 4.xx.xx as of Jul 11, 2007 [Download](#) 2
- ♦ POI Loader for Windows Ver. 2.4.2 as of Aug 06, 2007 [Download](#)

рис.1

2. Запускаем скаченные файлы в последовательности рис.1, предварительно подключив телефон в режиме передачи данных или вставив карточку в картридер.



рис.2

Выбираем в открывшемся окне свою карточку и ждем инстал (рис.2).

Устанавливаем **первые два** файла, после чего вставляем карточку в телефон.

3. Запускаем диспетчер файлов (рис.3). Если у кого нет диспетчера на телефоне, поставьте.

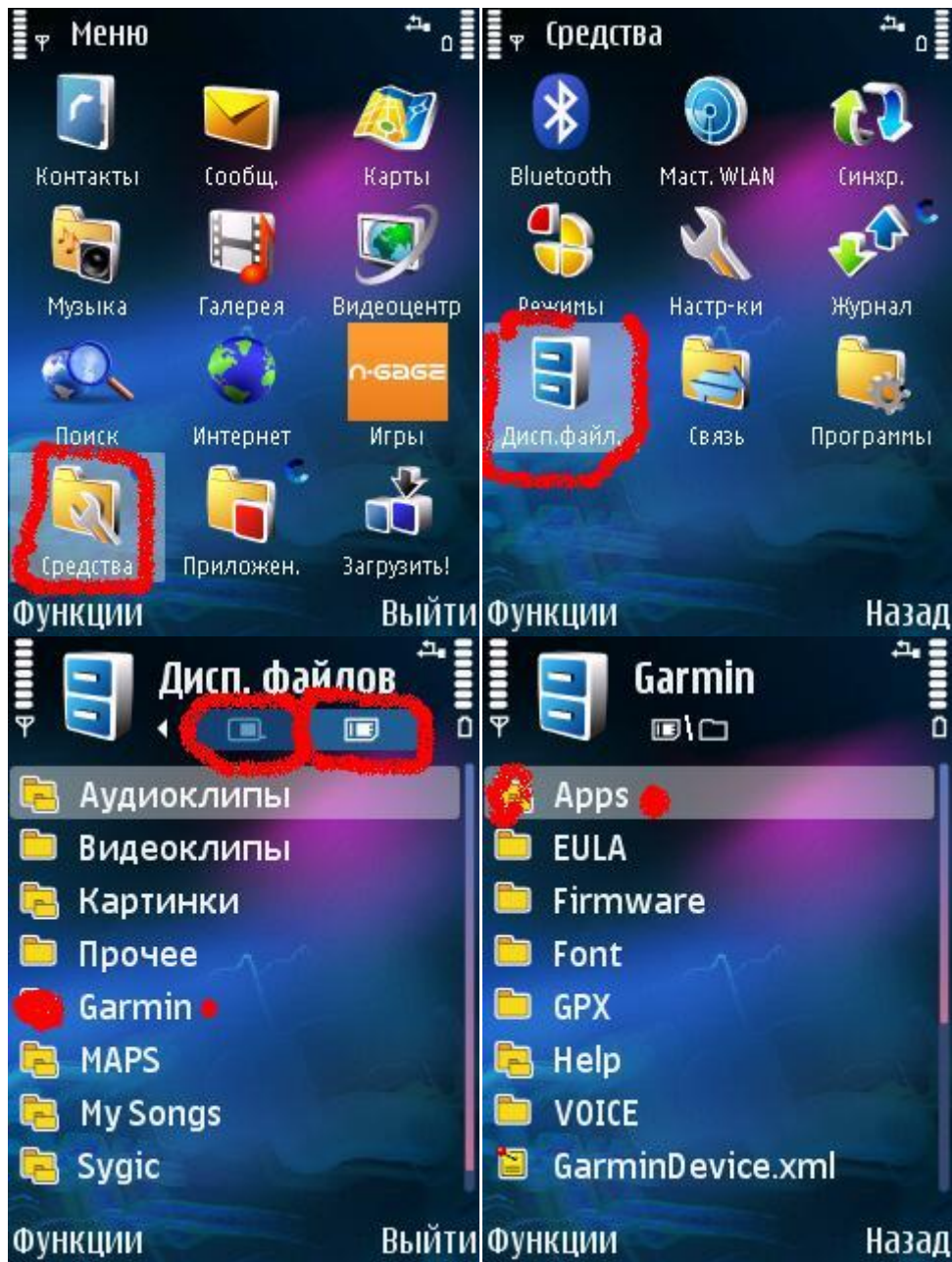


рис.3



рис.3

4. Запускаем файл GarminMobileXT.SIS. Происходит инсталляция на телефон.
5. Запускаем навигатор GarminMobileXT . (рис.4)

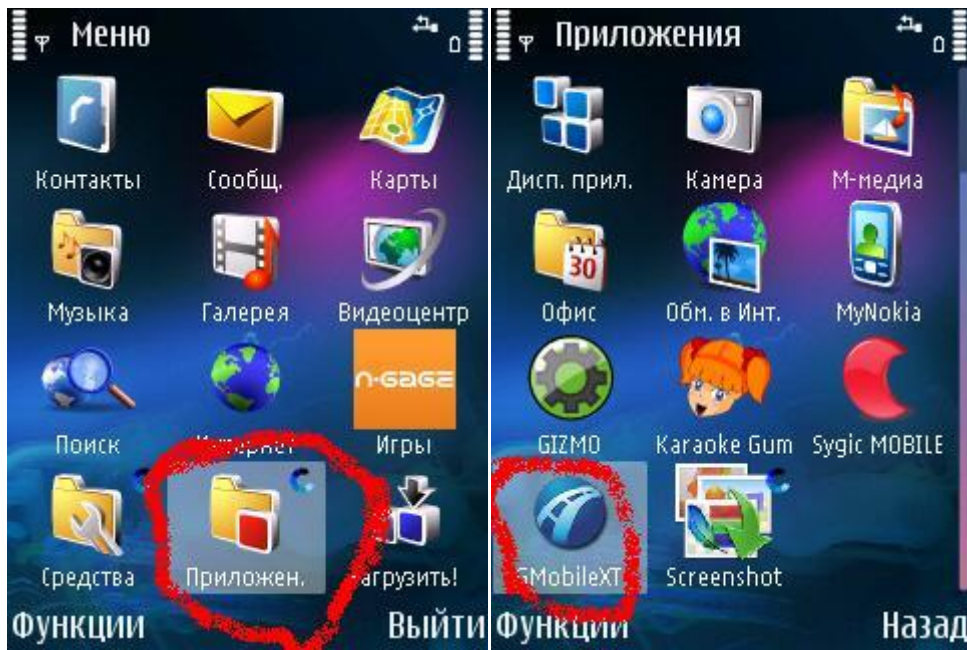


рис.4

Выбираем параметры и идем в настройки/о системе. (рис.5)

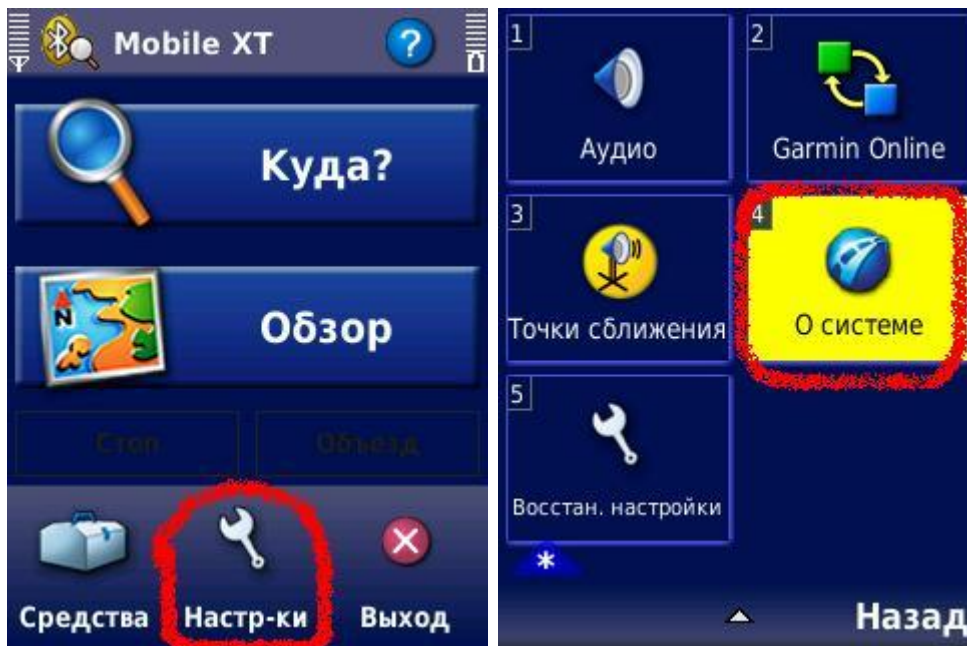


рис.5

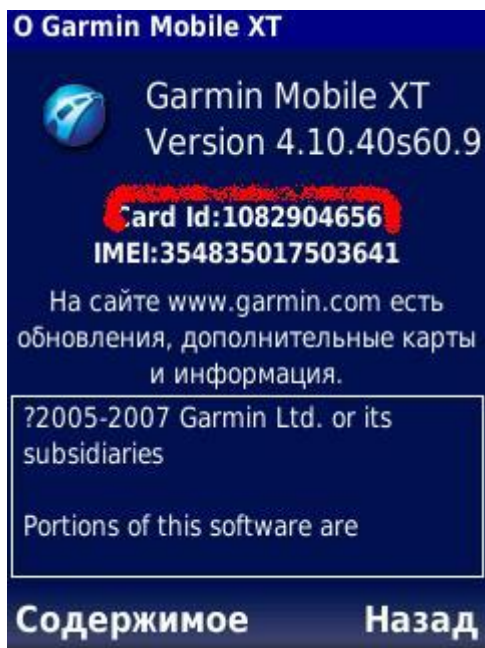


рис.5

Нас интересует (Card Id:) записываем его . **Внимание** в некоторых телефонах вместо (Card Id:) только (IMEI:) . Тогда (IMEI:) конвертируем в (Card Id:) с помощью программы <http://4pda.ru/forum/attach/1207666/converter.rar> .

6. Выходим из программы. Достаем карточку и вставляем картридер или подключаем телефон к компьютеру в режиме передачи данных. Устанавливаем третью программу (рис.1) . При желании можно установить и POI Loader for Windows Ver. 2.4.2 as of Aug 06, 2007. (Рис.1). Устанавливается также как и первые две (рис.2).

7. Берем програмульку (garmin kg) <http://forum.allnokia.ru/download.php?id=141604>

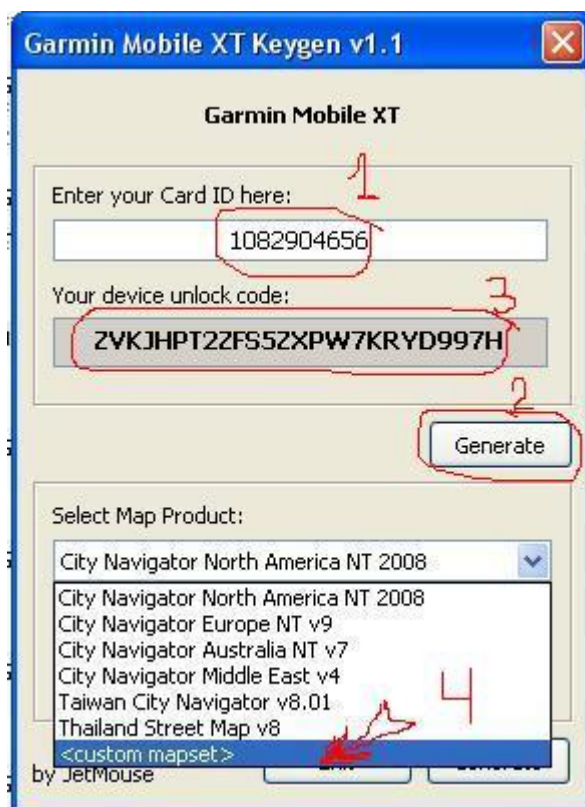


рис.6

Garmin Mobile XT

Берем записанный ранее свой (Card Id:) и вставляем в верхнее окно (рис.6). Нажимаем Generate и получаем для вашего телефона, unlock code который, копируем в открытый текстовым редактором файл SW.UNL (рис.7). Образцы файлов берем здесь: <http://forum.allnokia.ru/download.php?id=138983>. Это необходимо, чтобы прога могла увидеть не гарминовскую антенну.

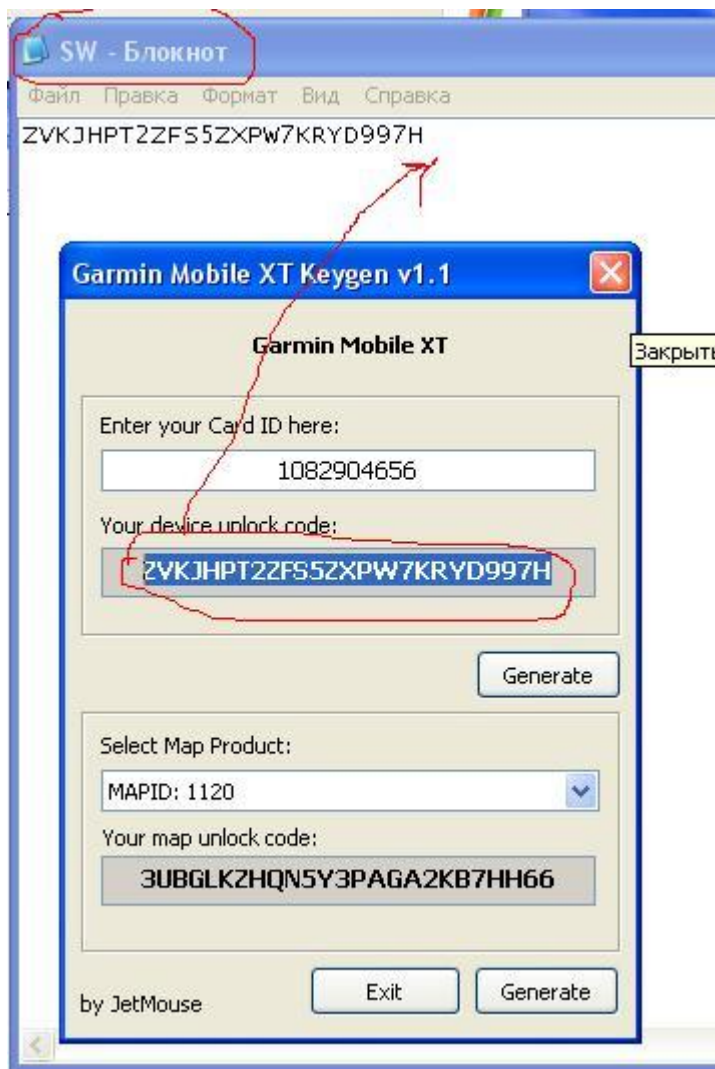


рис.7

7. Далее создаем файл GMAPSUPP.UNL необходимый для того чтобы ваши карты видел навигатор. Пример привожу на картах [Дороги России 4.02](#), FID=1120 и [Карта Украины](#) FID=933

Пример 1: Если устанавливается 1 карта Дороги России.

Генерируем ,unlock code предварительно выбрав в окне <custom mapset> рис.6 вставляем FID **1120** в появившееся окно. (рис.8)и генерируем unlock code карты.

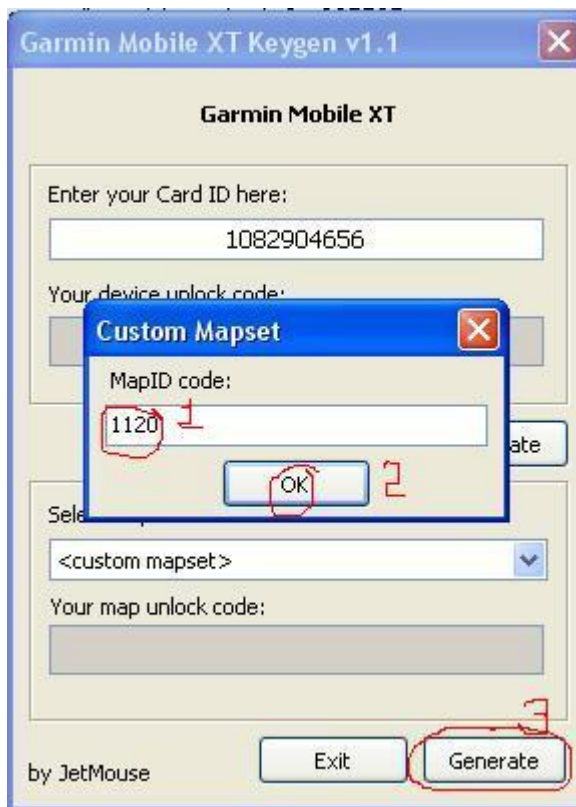


рис.8



рис.9

Garmin Mobile XT

Открываем текстовым редактором файл GMAPSUPP.UNL и копируем unlock code карты как показано на (рис. 9).

Пример 2 : Если устанавливается [Дороги России 4.02](#), FID=1120 и [Карта Украины](#) FID=933 (рис.10)

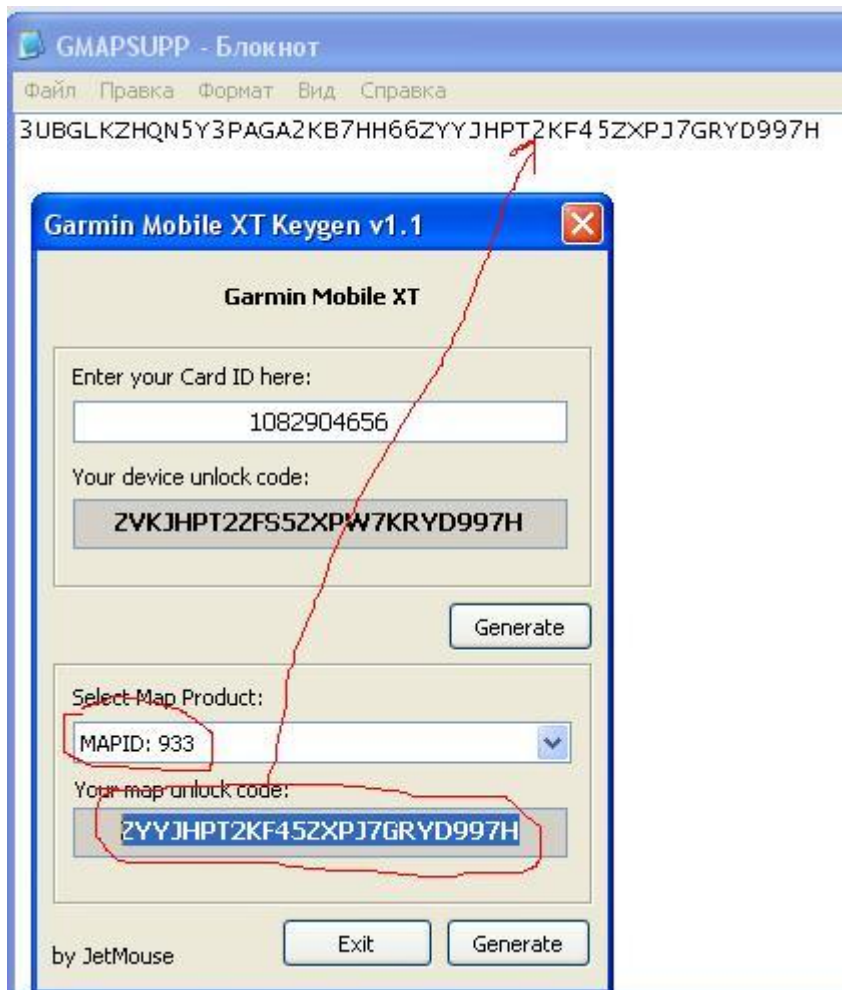


рис.10

Генерируем ,unlock code точно так же как и в предыдущем случае и копируем в тот же GMAPSUPP.UNL файл. Обратите внимание, что unlock code ставятся один за другим без пробела.

Все сохраняем изменения в файлах и копируем их в папку гармин в телефон.(рис.11) и туда же копируете карты.



рис.11

Теперь отдельно по картам.

8. Записать карты можно или с помощью Mapsource, или прямым копированием файла GMAPSUPP.IMG в папку Garmin на карточке. Программа видит только карты GMAPSUPP. доступные "запасные" имена: GMAPSUP2 и GMAPPPROM.

Карты:

Россия: [Дороги России 4.02](http://rapidshare.com/files/71247671/rr402search_ok.rar.html), FID=1120 http://rapidshare.com/files/71247671/rr402search_ok.rar.html поиск работает!

Украина: [Карта Украины](http://www.aeroscan.com.ua/files/download.php?f=ua337ul.exe) FID=933 и 934

<http://www.aeroscan.com.ua/files/download.php?f=ua337ul.exe>

<http://www.aeroscan.com.ua/files/download.php?f=ua327el.exe>

Карта Белоруссии (официальная?)

© Navtelecom By

версия 1.03, 4 декабря 2007

FID=2007 <http://rapidshare.com/files/75827487/bel-2007-12.zip>

Европа: City Navigator Europe <http://torrents.ru/forum/viewtopic.php?t=180682>

Весь мир: WorldMap <http://torrents.ru/forum/viewtopic.php?t=387587>

Другие карты России

RegionGuide <http://apidshare.com/files/46139796/Garmin.Map.Region.Guide.Russia.Deluxe.v1.36.rar.html>

С маршрутизацией. Говорят, Питер хороший. JP3UB-BXRHV-74FWF-ZU26Z-E65UJ

Нарисуйка <http://torrents.ru/forum/viewtopic.php?t=172334>

Сконвертированы для гарминов из <http://freemaps.ru/>

СиБиГрад <http://rapidshare.com/files/47086443/Russia-garmin.rar.html>

Набор 2003-го года

Евразия "родная": <http://torrents.ru/forum/viewtopic.php?p=5383749>, подправленная: <http://torrents.ru/forum/viewtopic.php?t=383694>

Самый подробный набор, сконвертирован из карт Ингит 2002-го года

JJ с маршрутизацией: <http://www.gpsmap.ru/unlock/>, диск "Регионы России":

<http://torrents.ru/forum/viewtopic.php?t=305076> .Более подробно о гарминах, карты, FAQ тут

<http://4pda.ru/forum/index.php?showtopic=11547>

SHAITAN.BY

